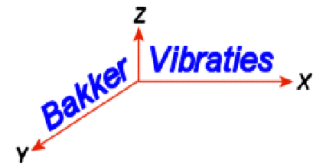


SCHEURWIJDTE METING



Scheurmeter Top voor vlakke wanden

Projekt : _____

Lokatie : _____

+ Scheur wordt groter

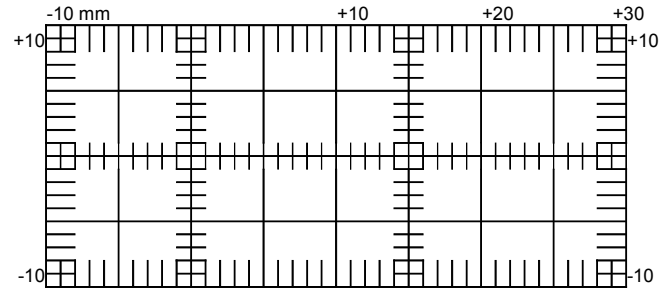
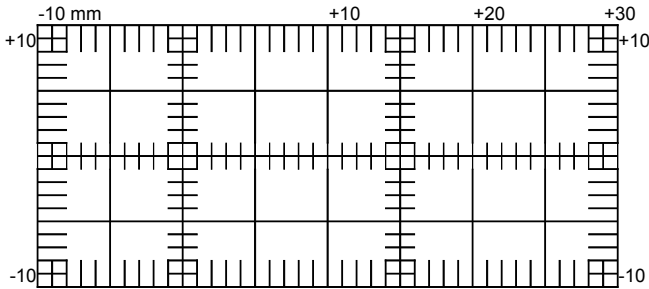
- Scheur wordt kleiner

Uitleesdatum _____ Tijd _____

Uitleesdatum _____ Tijd _____

Positie (X,Y) _____ Paraaf _____

Positie (X,Y) _____ Paraaf _____

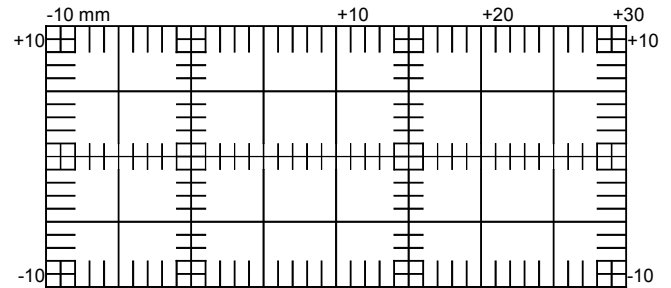
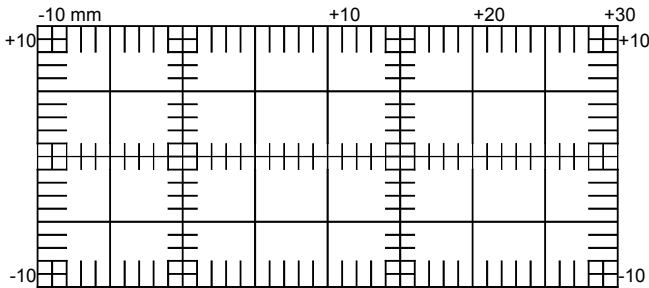


Uitleesdatum _____ Tijd _____

Uitleesdatum _____ Tijd _____

Positie (X,Y) _____ Paraaf _____

Positie (X,Y) _____ Paraaf _____

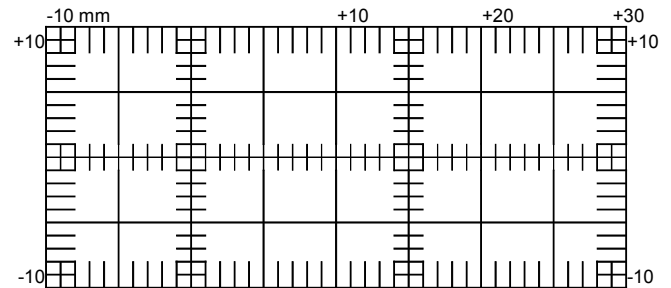
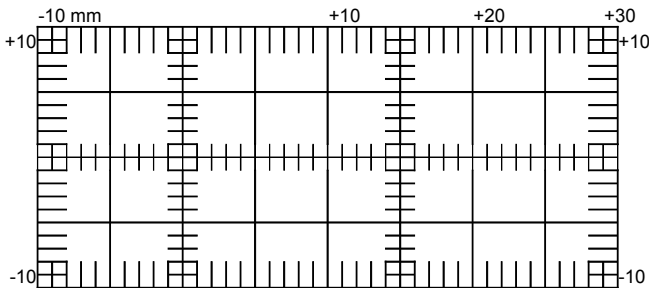


Uitleesdatum _____ Tijd _____

Uitleesdatum _____ Tijd _____

Positie (X,Y) _____ Paraaf _____

Positie (X,Y) _____ Paraaf _____



Uitleesdatum _____ Tijd _____

Uitleesdatum _____ Tijd _____

Positie (X,Y) _____ Paraaf _____

Positie (X,Y) _____ Paraaf _____

